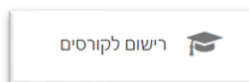


איך נרשמים?

1. נכנסים למידע האישי



2. לבחור באופציה "רישום קורסים"

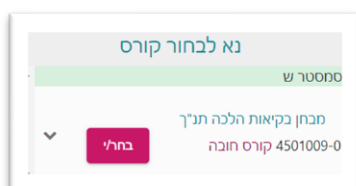
3. לוחצים על אני מסכימ/ה.



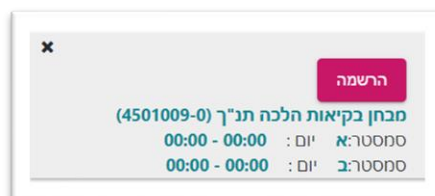
4. לוחצים על ה-V



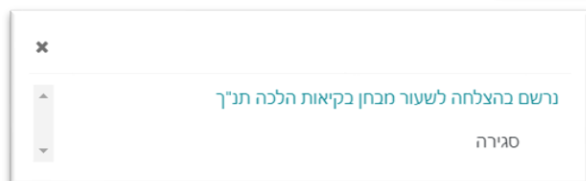
5. בוחרים ב"בקיאות מתכונת חדשה"



6. כדי להרשם לבחינה ביחידת תנ"ך, לוחצים על "בחר/י"



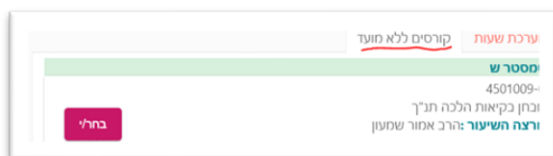
7. מקליקים על "הרשמה"



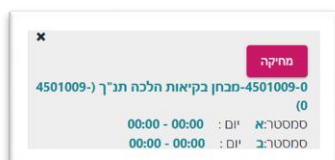
8. אם מופיע לכם הודעה הזו נרשמתם בהצלחה!

איך מוחקים את ההרשמה?

1. בוחרים בלשונית "קורסים ללא מועד"



2. בקורס יחידת תנ"ך לוחצים על "בחר/י"



3. לוחצים על הכפתור "מחיקה"

4. אם מופיע לכם הודעה הזו מחקת את ההרשמה בהצלחה!

